



Οδηγός χρήσης

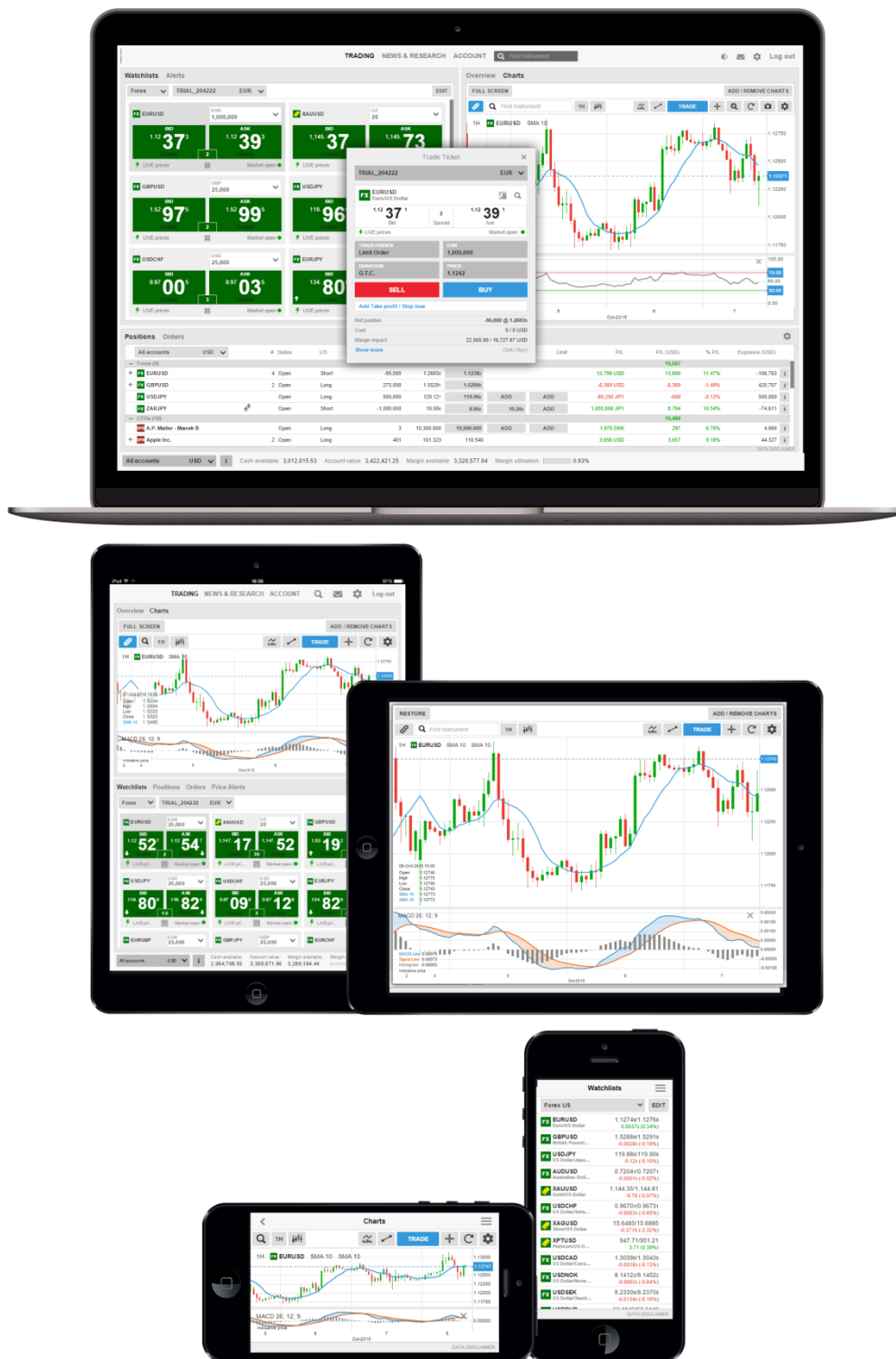
► EurobankTrader

Έκδοση για Desktops, Tablets και
Έξυπνα Κινητά

Οδηγός γρήγορης εκκίνησης για desktops, tablets και έξυπνα κινητά

Περιεχόμενα

Τι καινούριο έχει η πλατφόρμα;	4
Η πρώτη εμπειρία εκκίνησης της πλατφόρμας.....	4
Η πλατφόρμα στην οθόνη του υπολογιστή σας	5
Αναζητώντας νέα προϊόντα.....	6
Λίστα παρακολούθησης.....	7
Καταχωρώντας Συναλλαγές και Εντολές	12
Διαχειριστείτε τις θέσεις σας	15
Διαχειριστείτε τις ανοιχτές εντολές σας	15
Λεπτομέρειες λογαριασμού.....	16
Επισκόπηση	16
Διαγράμματα	18
Πληροφορίες λογαριασμού	18
Το eurobanktrader FX & Int'l Derivatives σε Tablets	19
Το eurobanktrader FX & Int'l Derivatives σε Έξυπνα Κινητά.....	20



Οδηγός γρήγορης εκκίνησης για desktops, tablets και έξυπνα κινητά

Τι καινούριο έχει η πλατφόρμα;

Γρήγορη και απλή

Η καινούρια πλατφόρμα είναι σχεδιασμένη έτσι ώστε να μπορεί ο χρήστης να έχει εύκολη πρόσβαση από οπουδήποτε, χρησιμοποιώντας οποιονδήποτε browser είναι συμβατός με HTML5 και από οποιαδήποτε συσκευή.

Εξαιρετική εμπειρία σε όλες τις συσκευές



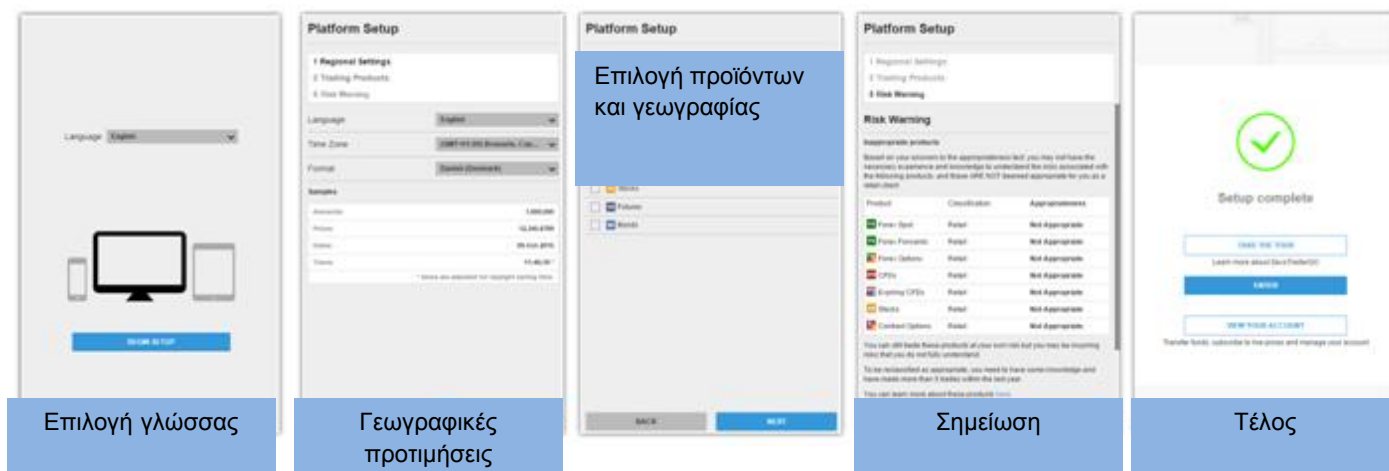
Οι λίστες παρακολούθησης και οι προτιμήσεις που έχουμε θέσει στην πλατφόρμα παραμένουν σχεδόν ίδιες ανεξάρτητα από τη συσκευή που χρησιμοποιείτε για την πρόσβασή σας στο σύστημα.

Η πρώτη εμπειρία εκκίνησης της πλατφόρμας

Κατά την πρώτη σας εισαγωγή στην πλατφόρμα θα ξεναγηθείτε ανάμεσα στα βασικά βήματα που πρέπει να κάνετε προκειμένου να προσαρμόσετε την πλατφόρμα στις προσωπικές σας απαιτήσεις οι οποίες περιλαμβάνουν.

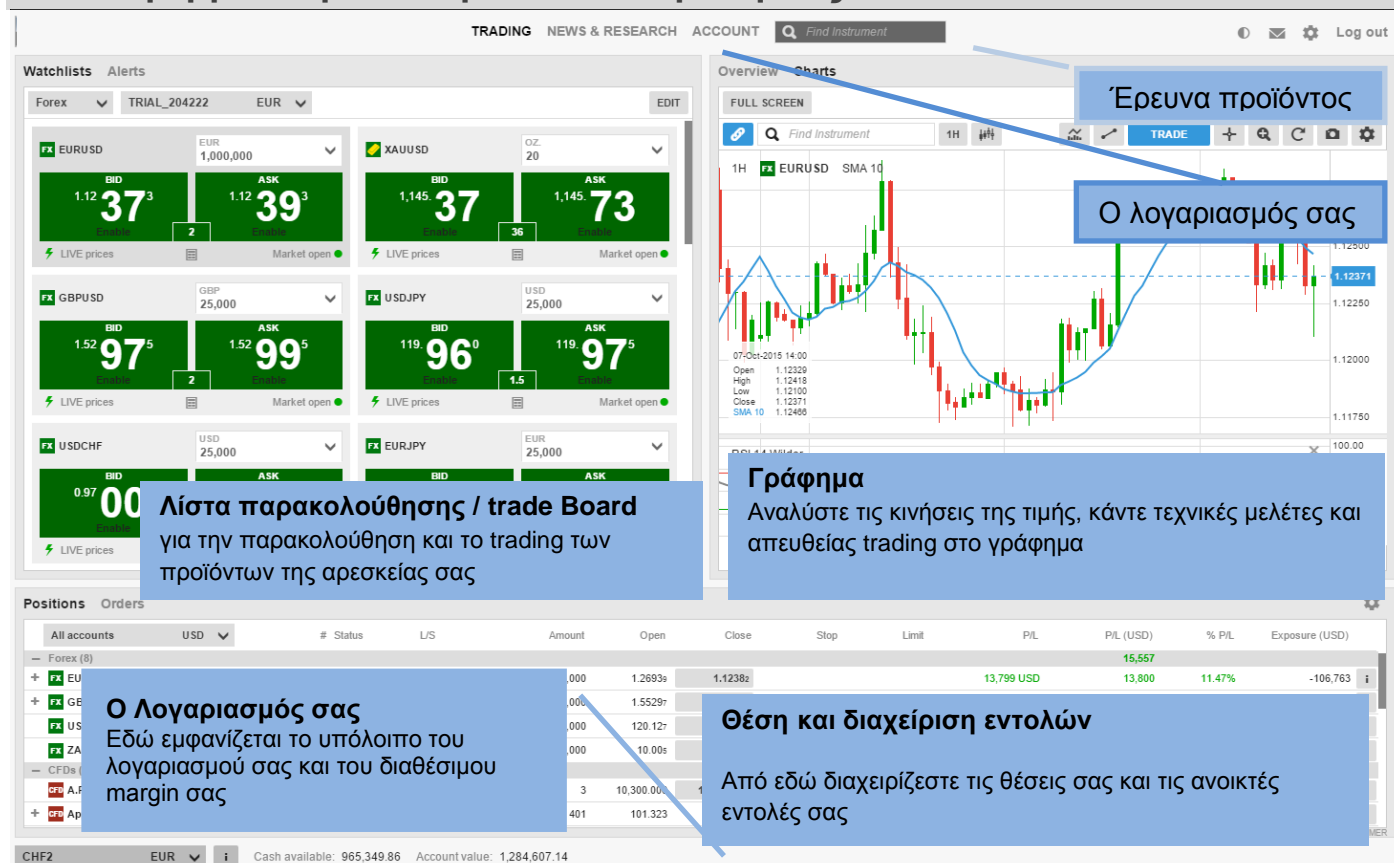
- Γεωγραφικές προτιμήσεις, γλώσσα και μορφή αριθμών
- Προτιμήσεις που αφορούν στην προέλευση των προϊόντων διαπραγμάτευσης που σας χρειάζεται για να φτιάξετε τις λίστες παρακολούθησης της περιοχής που προτιμάτε.
- Σημείωση: τα προϊόντα που δεν θα επιλέξετε θα είναι κρυμμένα για να είναι απλούστερη η πλατφόρμα. Μπορείτε να τα επαναφέρετε από την επιλογή «Προϊόντα» στο μενού των Ρυθμίσεων
- Ερωτήσεις που αφορούν στη MifiD σχετικά με τα προϊόντα που έχετε ενεργοποιήσει να βλέπετε.

Οδηγός γρήγορης εκκίνησης για desktops, tablets και έξυπνα κινητά



Οι επιλογές σας μπορούν στη συνέχεια να αλλάξουν από τις Ρυθμίσεις.

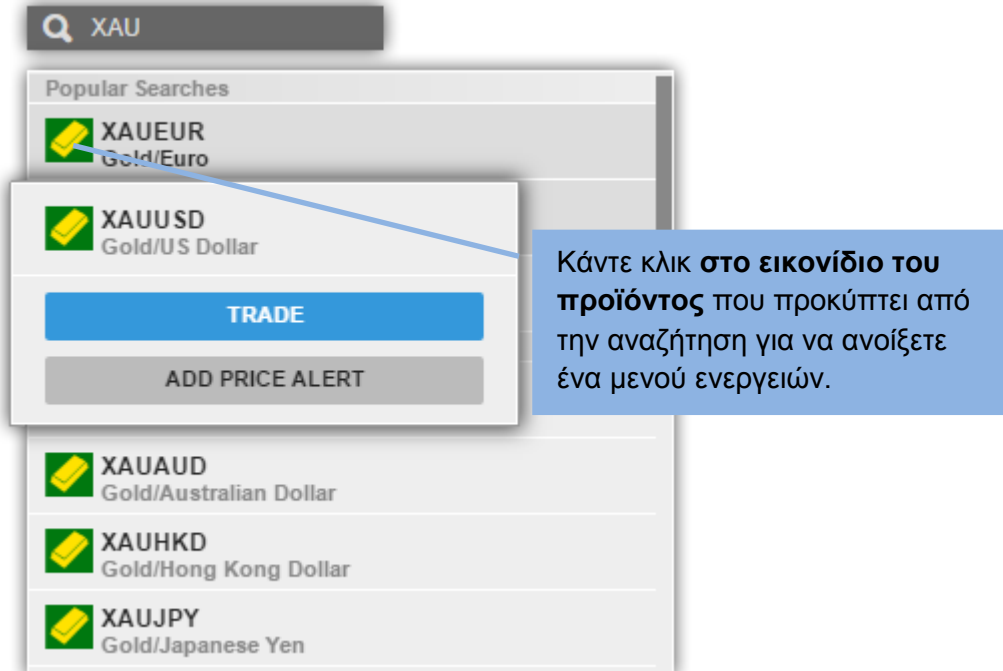
Η πλατφόρμα στην οθόνη του υπολογιστή σας



Οδηγός γρήγορης εκκίνησης για desktops, tablets και έξυπνα κινητά

Αναζητώντας νέα προϊόντα

Η επικεφαλίδα της πλατφόρμας προσφέρει εύκολη πρόσβαση για τη γρήγορη αναζήτηση συμβόλων.



Κάντε κλικ **στο εικονίδιο** για να καταχωρήσετε την εντολή σας, να προσθέσετε στην Λίστα Παρακολούθησης, να ανοίξετε ένα γράφημα, ή να προσθέσετε μία ειδοποίηση τιμής.

Οδηγός γρήγορης εκκίνησης για desktops, tablets και έξυπνα κινητά

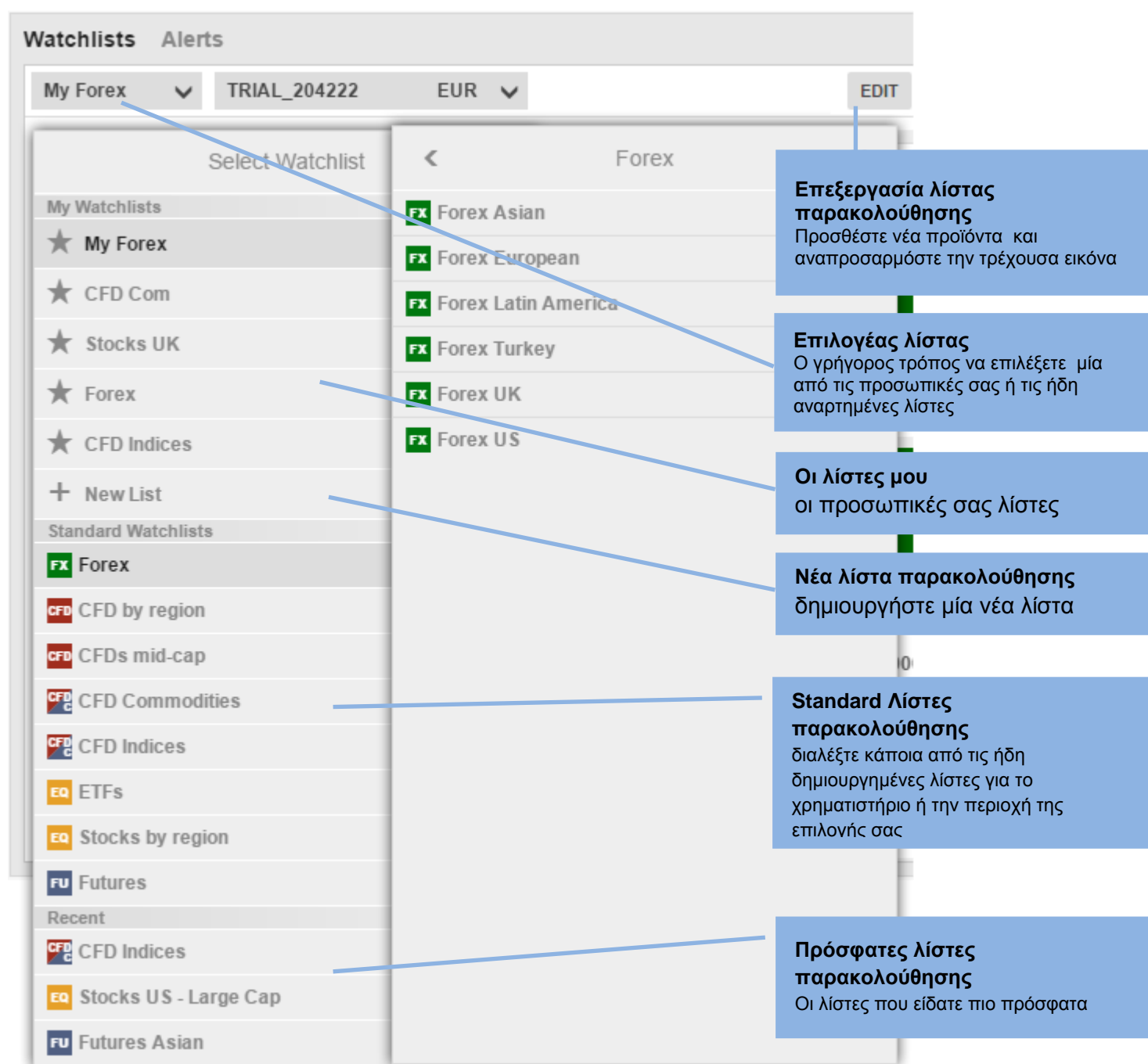
Λίστα παρακολούθησης

Η λίστα παρακολούθησης είναι ο πίνακας που παρακολουθείτε τα προϊόντα που σας ενδιαφέρουν.

Επιλογέας λίστας παρακολούθησης

Watchlist Selector

Ο επιλογέας λίστας παρακολούθησης σας επιτρέπει να έχετε πρόσβαση στις λίστες που έχετε φτιάξει εσείς, καθώς και τις ήδη έτοιμες λίστες που υπάρχουν στην πλατφόρμα για τα προϊόντα που έχετε επιλέξει να ενεργοποιήσετε κατά την αρχική ρύθμιση της πλατφόρμας.



The screenshot shows the 'Watchlists' tab in the Eurobanktrader interface. At the top, there are tabs for 'Watchlists' and 'Alerts'. Below them, a dropdown menu shows 'My Forex', a text field with 'TRIAL_204222', and a currency selector set to 'EUR'. An 'EDIT' button is in the top right. The main area is divided into two panels. The left panel, titled 'Select Watchlist', lists 'My Watchlists' (including 'My Forex', 'CFD Com', 'Stocks UK', 'Forex', 'CFD Indices', and a '+ New List' option) and 'Standard Watchlists' (including 'Forex', 'CFD by region', 'CFDs mid-cap', 'CFD Commodities', 'CFD Indices', 'ETFs', 'Stocks by region', 'Futures', and 'Recent' items like 'CFD Indices', 'Stocks US - Large Cap', and 'Futures Asian'). The right panel, titled 'Forex', shows a list of specific watchlists: 'Forex Asian', 'Forex European', 'Forex Latin America', 'Forex Turkey', 'Forex UK', and 'Forex US'. Blue lines connect various elements to explanatory text boxes on the right.

- Επεξεργασία λίστας παρακολούθησης**
Προσθέστε νέα προϊόντα και αναπροσαρμόστε την τρέχουσα εικόνα
- Επιλογέας λίστας**
Ο γρήγορος τρόπος να επιλέξετε μία από τις προσωπικές σας ή τις ήδη αναρτημένες λίστες
- Οι λίστες μου**
οι προσωπικές σας λίστες
- Νέα λίστα παρακολούθησης**
δημιουργήστε μία νέα λίστα
- Standard λίστες παρακολούθησης**
διαλέξτε κάποια από τις ήδη δημιουργημένες λίστες για το χρηματιστήριο ή την περιοχή της επιλογής σας
- Πρόσφατες λίστες παρακολούθησης**
Οι λίστες που είδατε πιο πρόσφατα

Οδηγός γρήγορης εκκίνησης για desktops, tablets και έξυπνα κινητά

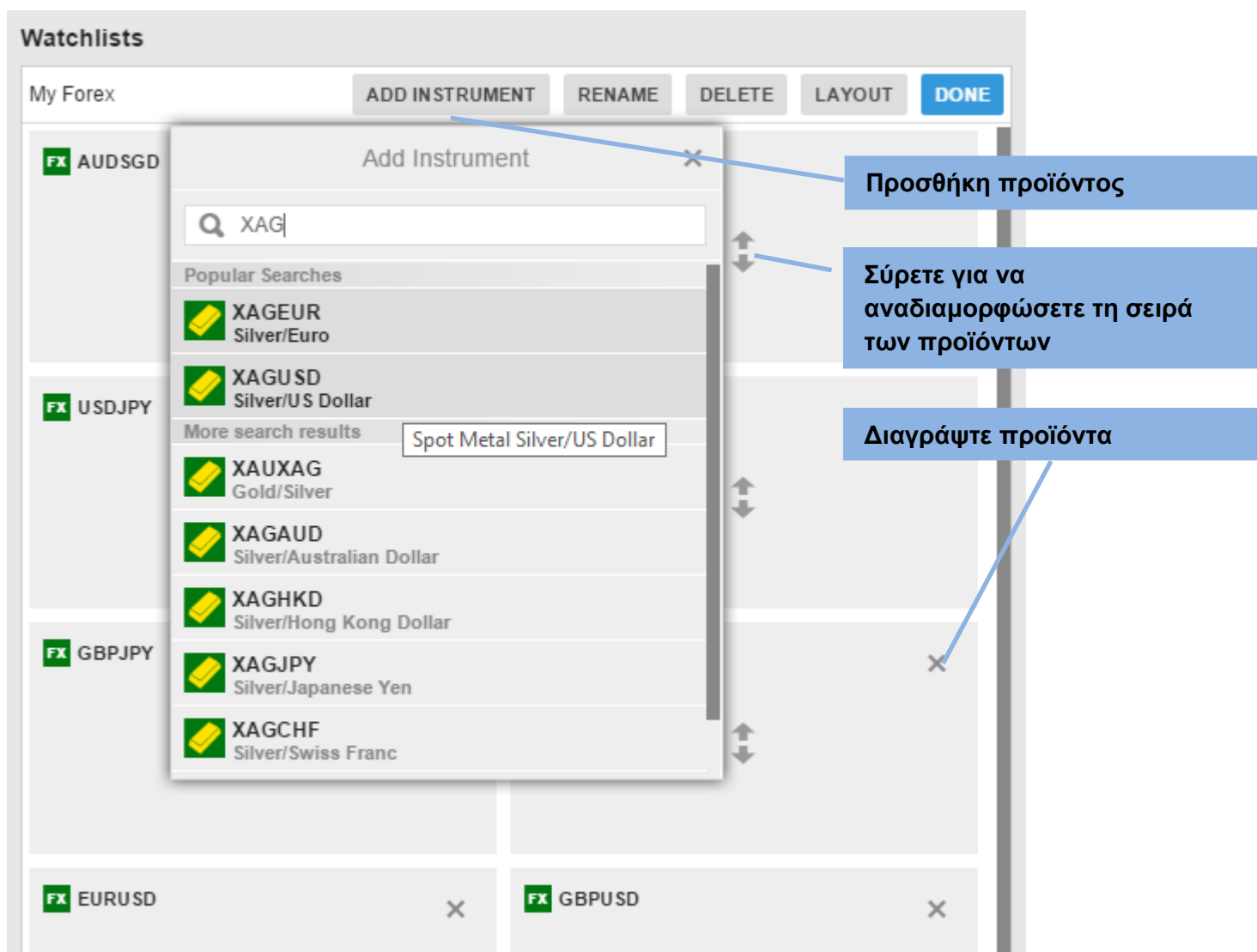
Προσαρμοσμένες λίστες παρακολούθησης

Μπορείτε να δημιουργήσετε ένα αντίγραφο κάποιας ήδη υπάρχουσας λίστας, να την επεξεργαστείτε, και να επιλέξετε την «Αντιγραφή στις Λίστες μου» ή να ξεκινήσετε με μία άδεια λίστα επιλέγοντας το «Νέα Λίστα» από τον επιλογέα Λιστών

Επεξεργασία μίας λίστας παρακολούθησης

Επιλέξτε «Επεξεργασία» για να ξεκινήσετε να επεξεργάζεστε μία λίστα.

Πατήστε στο «Προσθήκη Προϊόντος» για να εμφανιστεί το πεδίο αναζήτησης προϊόντων.



Προσθήκη προϊόντος

Σύρετε για να αναδιαμορφώσετε τη σειρά των προϊόντων

Διαγράψτε προϊόντα

Κουνήστε προϊόντα πάνω ή κάτω στη λίστα σύροντας τη σειρά στην οποία βρίσκονται

Διαγράψτε προϊόντα από τη λίστα κάνοντας κλικ στο εικονίδιο της Διαγραφής (X).

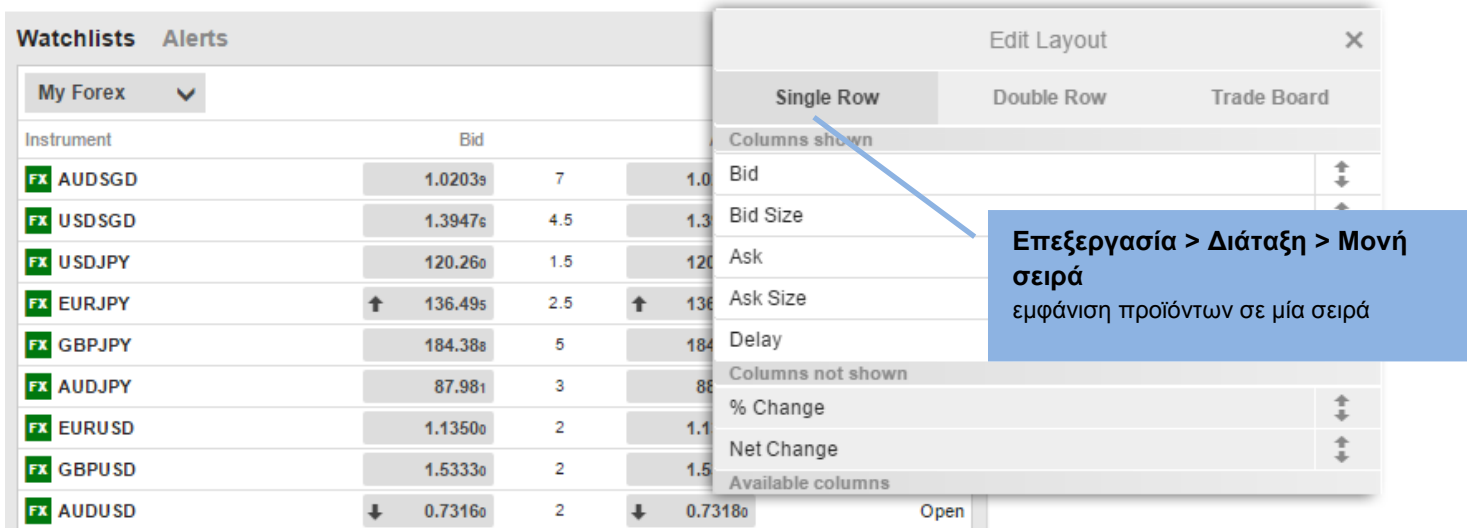
Εμφάνιση λίστας παρακολούθησης

Βρισκόμενοι σε κατάσταση επεξεργασίας, κάντε κλικ στο «Διάταξη» για να αλλάξετε τον τύπο της λίστας και τις κολώνες.

Οδηγός γρήγορης εκκίνησης για desktops, tablets και έξυπνα κινητά

Λίστα μονής σειράς (μόνο για την οθόνη του υπολογιστή σας / desktop)

Αυτή η μορφή σας επιτρέπει να εμφανίζετε περισσότερα προϊόντα.



Watchlists Alerts

My Forex ▼

Instrument	Bid			
FX AUDSGD	1.0203s	7	1.0	
FX USDSGD	1.3947s	4.5	1.3	
FX USDJPY	120.26s	1.5	120	
FX EURJPY	↑ 136.49s	2.5	↑ 136	
FX GBPJPY	184.38s	5	184	
FX AUDJPY	87.98s	3	88	
FX EURUSD	1.1350s	2	1.1	
FX GBPUSD	1.5333s	2	1.5	
FX AUDUSD	↓ 0.7316s	2	↓ 0.7318s	

Open

Edit Layout

Single Row Double Row Trade Board

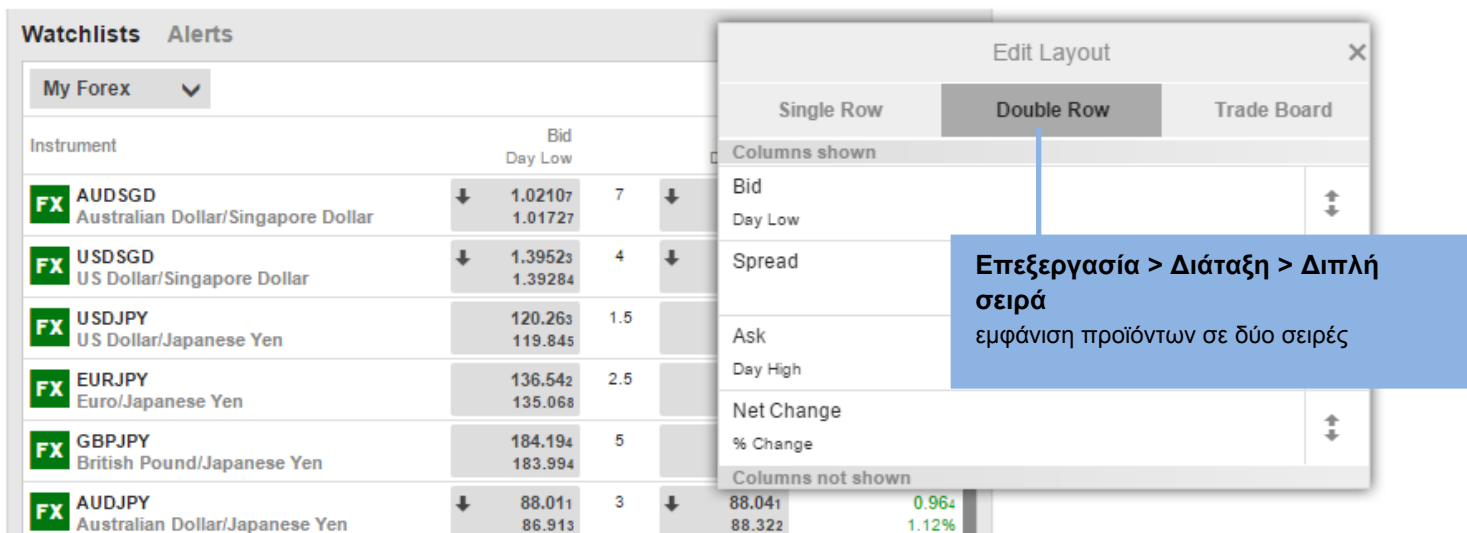
Columns shown

- Bid
- Bid Size
- Ask
- Ask Size
- Delay
- Columns not shown
- % Change
- Net Change
- Available columns

Επεξεργασία > Διάταξη > Μονή σειρά
εμφάνιση προϊόντων σε μία σειρά

Λίστα διπλής σειράς

Αυτός ο τρόπος εμφάνισης επιτρέπει την εμφάνιση περισσότερης πληροφορίας σε περιορισμένο χώρο (μικρότερη οθόνη).



Watchlists Alerts

My Forex ▼

Instrument	Bid	Day Low		
FX AUDSGD Australian Dollar/Singapore Dollar	↓ 1.02107 1.01727	7	↓	
FX USDSGD US Dollar/Singapore Dollar	↓ 1.3952s 1.39284	4	↓	
FX USDJPY US Dollar/Japanese Yen	120.26s 119.84s	1.5		
FX EURJPY Euro/Japanese Yen	136.54s 135.06s	2.5		
FX GBPJPY British Pound/Japanese Yen	184.19s 183.99s	5		
FX AUDJPY Australian Dollar/Japanese Yen	↓ 88.01s 86.91s	3	↓	

Edit Layout

Single Row Double Row Trade Board

Columns shown

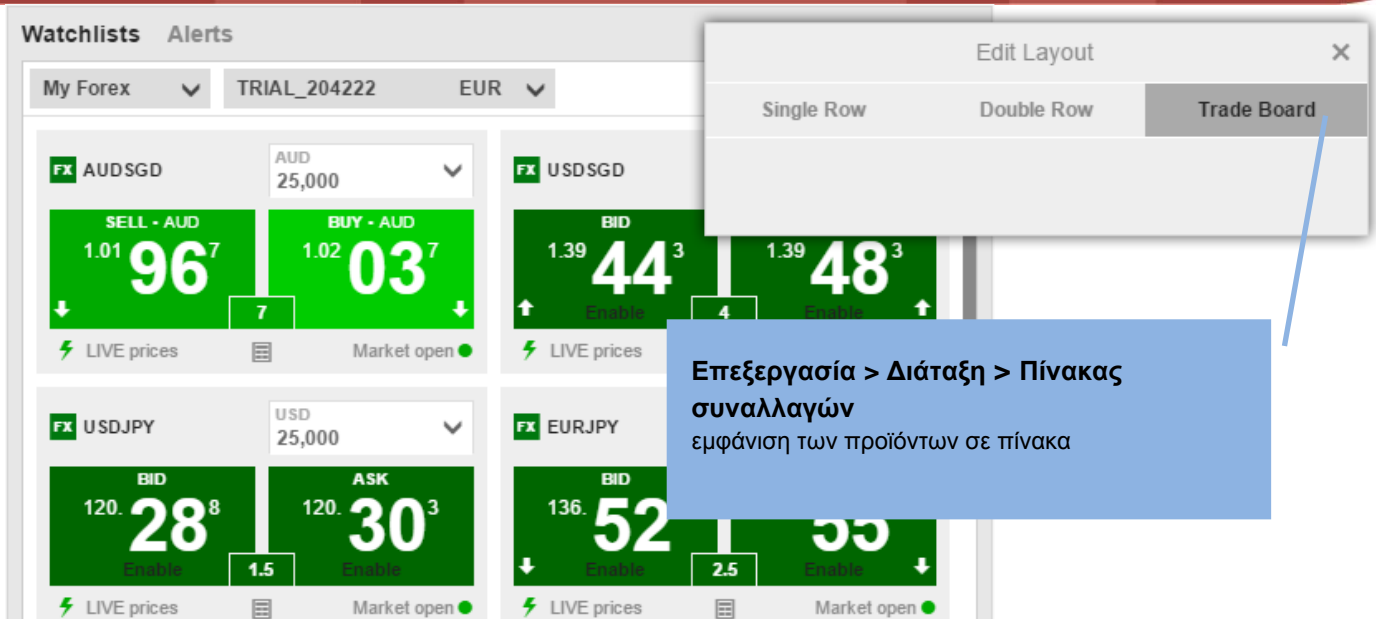
- Bid
- Day Low
- Spread
- Ask
- Day High
- Net Change
- % Change
- Columns not shown

Επεξεργασία > Διάταξη > Διπλή σειρά
εμφάνιση προϊόντων σε δύο σειρές

Trade Board

Tile mode allows you to trade instruments quickly.

Οδηγός γρήγορης εκκίνησης για desktops, tablets
και έξυπνα κινητά



Watchlists Alerts

My Forex ▼ TRIAL_204222 EUR ▼

FX AUDSGD AUD 25,000 ▼

SELL - AUD 1.01 **96**⁷ BUY - AUD 1.02 **03**⁷

LIVE prices Market open ●

FX USDJPY USD 25,000 ▼

BID 120. **28**⁸ ASK 120. **30**³

LIVE prices Market open ●

FX EURJPY

BID 136. **52**¹ ASK 136. **55**³

LIVE prices Market open ●

Edit Layout X

Single Row Double Row **Trade Board**

Επεξεργασία > Διάταξη > Πίνακας συναλλαγών
εμφάνιση των προϊόντων σε πίνακα

Επιλέγοντας κολώνες

Όταν βρίσκεστε στο περιβάλλον της Επεξεργασίας, κάντε κλικ στη «Διάταξη» για να αλλάξετε τις κολώνες που εμφανίζονται στη λίστα παρακολούθησης.

Οδηγός γρήγορης εκκίνησης για desktops, tablets και έξυπνα κινητά

Edit Layout		×
Single Row	Double Row	Trade Board
Columns shown		
Bid		↕
Day Low		↕
Spread		↕
Ask		↕
Day High		↕
Net Change		↕
% Change		↕
Columns not shown		
Market Status		↕
Exchange		↕
Delay		↕
Last Updated		↕
Available columns		
Bid Size		↕
Ask Size		↕
Volume		↕
Latest Update		↕

Στήλες που εμφανίζονται
Οι τονισμένες στήλες θα εμφανίζονται στις λίστες σας

Στήλες που δεν εμφανίζονται
Στήλες που δεν μπορούν να εμφανίζονται στο διαθέσιμο πλάτος

Προσθήκη στηλών
Επιλέξτε τη στήλη που θέλετε να προσθέσετε, και σύρετέ τη στην ενότητα «Στήλες διαθέσιμες»

Αφαίρεση Στηλών
Σύρετε τις κολώνες από τις «Εμφανιζόμενες» στις «Διαθέσιμες».

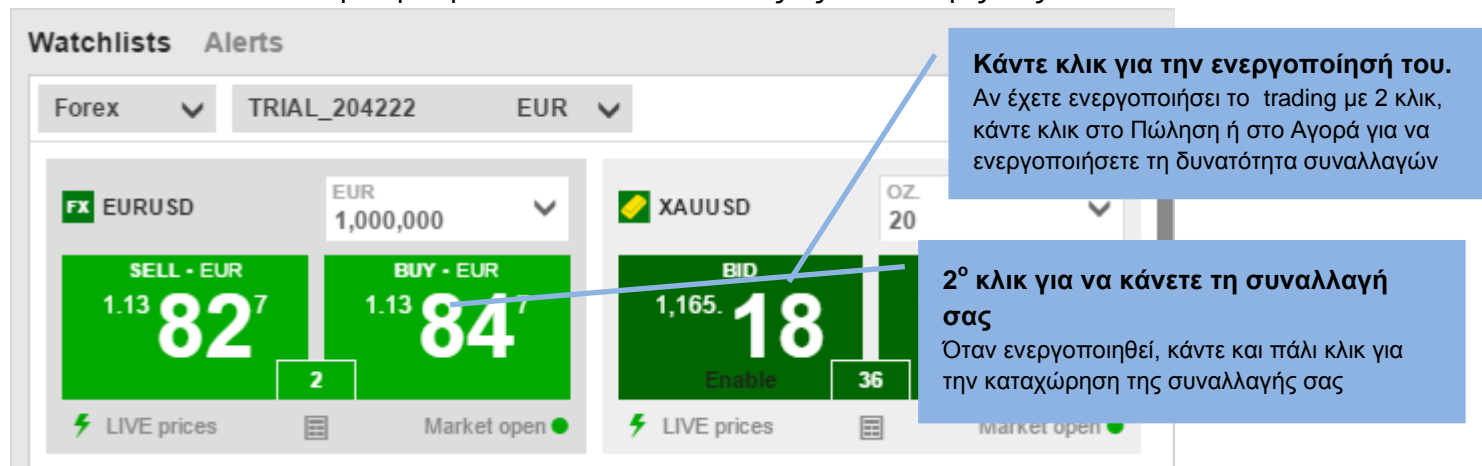
Η ενότητα «Στήλες που εμφανίζονται» δείχνουν τις στήλες που περιλαμβάνονται στη λίστα παρακολούθησής σας. Οι τονισμένες στήλες είναι εκείνες που εμφανίζονται στο διαθέσιμο πλάτος της λίστας σας. Για να προσθέσετε μία στήλη, σύρετέ τη στο σημείο που επιθυμείτε μέσα στη λίστα σας.

Οδηγός γρήγορης εκκίνησης για desktops, tablets και έξυπνα κινητά

Καταχωρώντας Συναλλαγές και Εντολές

Συναλλαγές από τον Πίνακα Συναλλαγών

Από τον Πίνακα Συναλλαγών μπορείτε να κάνετε απευθείας τις συναλλαγές σας.



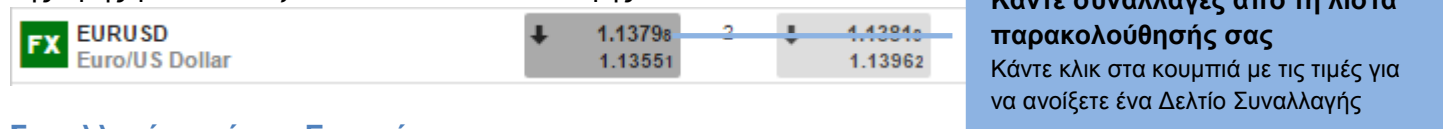
Κάντε κλικ για την ενεργοποίησή του.
Αν έχετε ενεργοποιήσει το trading με 2 κλικ, κάντε κλικ στο Πώληση ή στο Αγορά για να ενεργοποιήσετε τη δυνατότητα συναλλαγών

2° κλικ για να κάνετε τη συναλλαγή σας
Όταν ενεργοποιηθεί, κάντε και πάλι κλικ για την καταχώρηση της συναλλαγής σας

Αν τα κουμπιά συναλλαγών είναι πράσινα, τότε η τιμή είναι ζωντανή και μπορείτε να και μπορείτε να κάνετε συναλλαγή σε αυτή. Η τιμή που βλέπετε είναι η τιμή στην οποία θα γίνει η συναλλαγή.

Συναλλαγές από τη λίστα παρακολούθησης

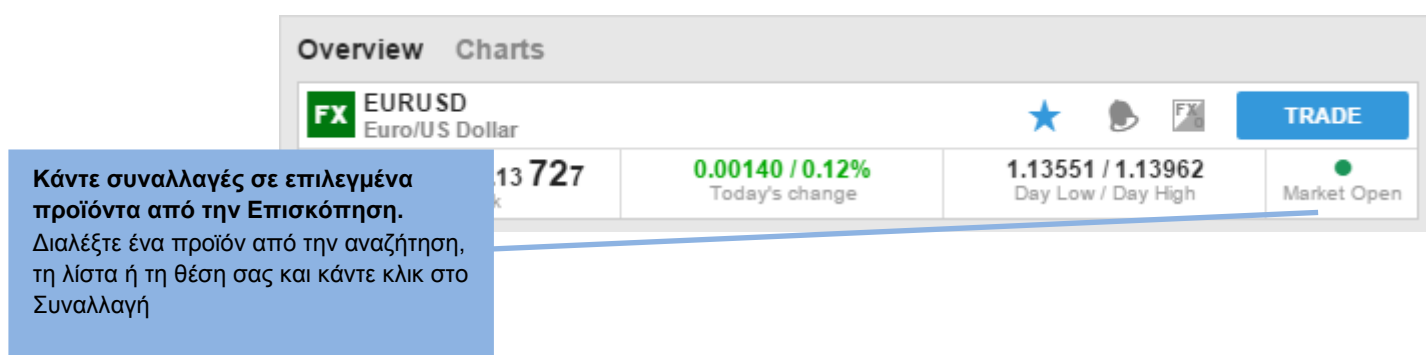
Μπορείτε επίσης να κάνετε τις συναλλαγές σας μέσω της λίστας παρακολούθησης κάνοντας κλικ στο πεδίο της τιμής για να ανοίξετε ένα Δελτίο Συναλλαγής.



Κάντε συναλλαγές από τη λίστα παρακολούθησής σας
Κάντε κλικ στα κουμπιά με τις τιμές για να ανοίξετε ένα Δελτίο Συναλλαγής

Συναλλαγές από την Επισκόπηση

Μπορείτε να ανοίξετε ένα Δελτίο Συναλλαγής από την Επισκόπηση πατώντας το κουμπί Συναλλαγή.



Κάντε συναλλαγές σε επιλεγμένα προϊόντα από την Επισκόπηση.
Διαλέξτε ένα προϊόν από την αναζήτηση, τη λίστα ή τη θέση σας και κάντε κλικ στο Συναλλαγή

Οδηγός γρήγορης εκκίνησης για desktops, tablets και έξυπνα κινητά

Δελτίο Συναλλαγών

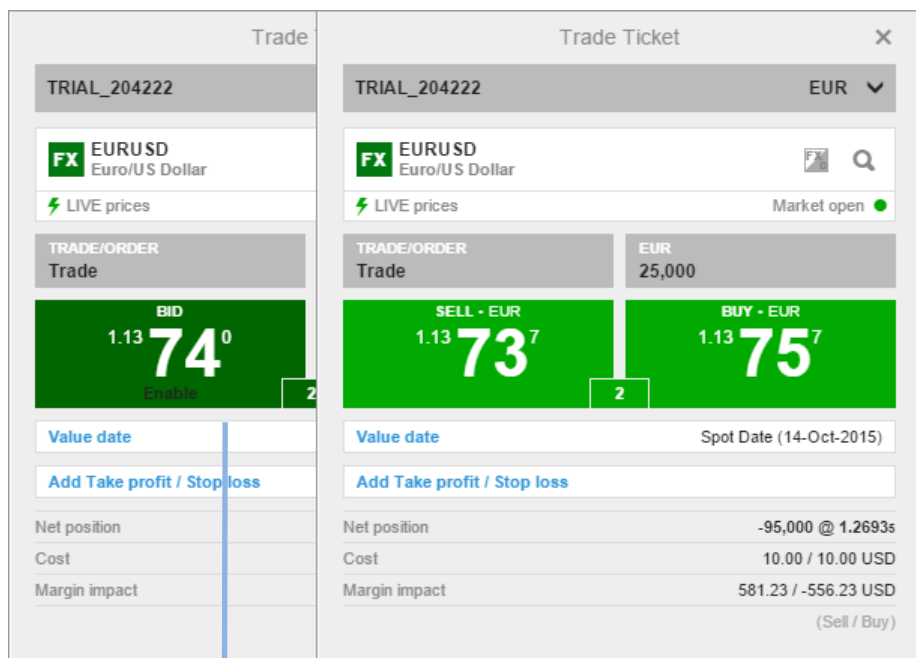
Με το Δελτίο Συναλλαγών μπορείτε να καταχωρείτε τις συναλλαγές και εντολές σας για το προϊόν της επιλογής σας, καθώς επίσης να καταχωρείτε σχετικές εντολές όπως stop-loss και take profit, προκειμένου να ελαχιστοποιήσετε τυχόν απώλειες από την ανάποδη κίνηση των τιμών, ή να διασφαλίσετε τα κέρδη σας όταν οι τιμές κινούνται υπέρ σας.

Live Trades

Για να κάνετε μία συναλλαγή σε μία ζωντανή τιμή για ένα FX cross, επιλέξτε το Συναλλαγή στον επιλογέα ΣΥΝΑΛΛΑΓΗ/ΕΝΤΟΛΗ.

Αν τα κουμπιά είναι πράσινα, οι εμφανιζόμενες τιμές είναι οι τιμές που θα εκτελεστεί η συναλλαγή σας.

Οι πράσινες τιμές είναι μόνο διαθέσιμες ζωντανές τιμές. Για να καταχωρήσετε μία εντολή στην καλ



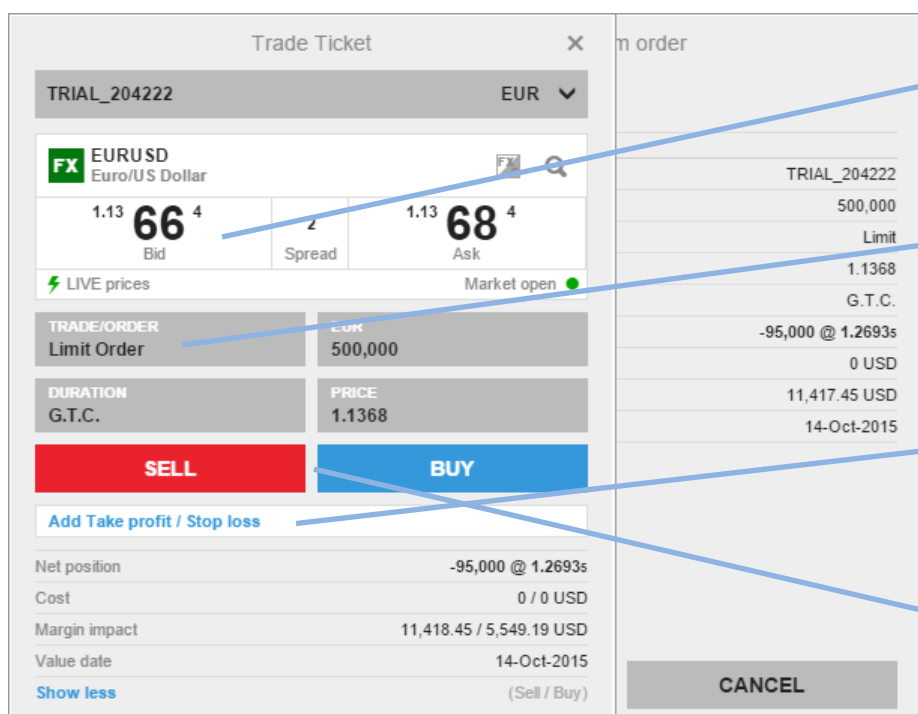
Συναλλαγή

Για να κάνετε συναλλαγή άμεσα σε ζωντανές (πράσινες) τιμές.

...ορά είναι κλειστή, ή δεν ...λογή των εντολών για να ...ράς.

Καταχωρώντας μία εντολή για FX

Για να καταχωρήσετε μία εντολή σε FX, επιλέξτε τον τύπο εντολής από τον επιλογέα Συναλλαγή/Εντολή.



Τιμή Προϊόντος

Δείχνει την τρέχουσα τιμή καθώς και την υψηλή / χαμηλή τιμή της ημέρας

Τύπος εντολής

Διαλέξτε τον τύπο εντολής από το ΣΥΝΑΛΛΑΓΗ/ΕΝΤΟΛΗ

Προσθήκη Stop loss / Take profit

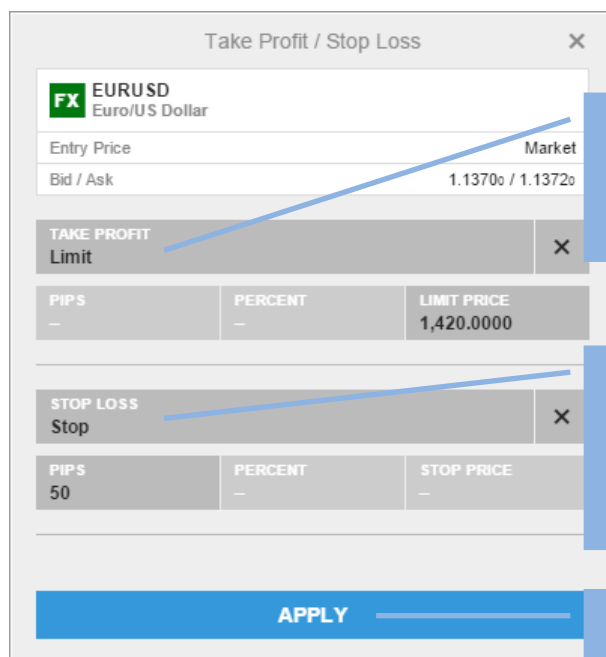
Κάντε κλικ για να προσθέσετε μία σχετική Stop loss και/ή Take profit εντολή

Επιλέξτε μεταξύ του ΠΩΛΗΣΗ και του ΑΓΟΡΑ

Κάντε κλικ στο κατάλληλο κουμπί ανάλογα με το αν θέλετε να πουλήσετε ή να αγοράσετε το συγκεκριμένο προϊόν

Οδηγός γρήγορης εκκίνησης για desktops, tablets και έξυπνα κινητά

Για να προσθέσετε σχετικές εντολές στη συναλλαγή ή την εντολή σας, από την ενότητα Θέσεις Εντολές, πατήστε το ΠΡΟΣΘΗΚΗ.



Προσθήκη εντολής Limit

Επιλέξτε Limit για να προσθέσετε μία σχετική take profit Limit εντολή

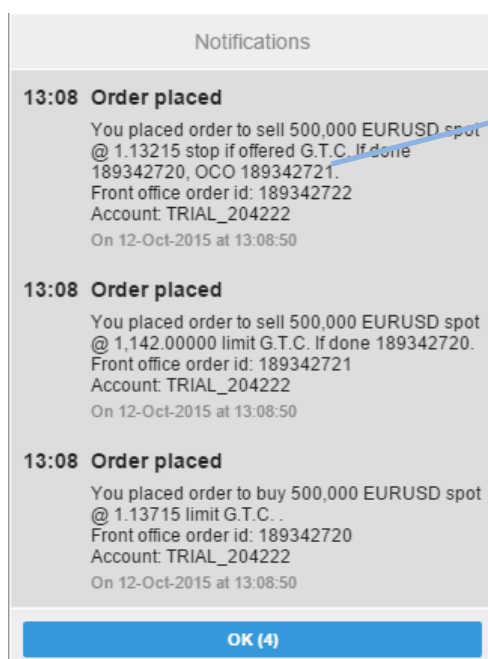
Προσθήκη εντολής Stop order

Επιλέξτε μία εντολή Stop για να προσθέσετε μία σχετική εντολή limit στην εντολή σας ή τη θέση σας

Πατήστε στο ΔΩΣΤΕ ΕΝΤΟΛΗ για την καταχώρηση των σχετικών εντολών σας

Επιβεβαιώσεις συναλλαγών και εντολών

Άμεσα μετά την καταχώρηση μιας εντολής ή συναλλαγής θα εμφανιστεί η αντίστοιχη επιβεβαίωση.



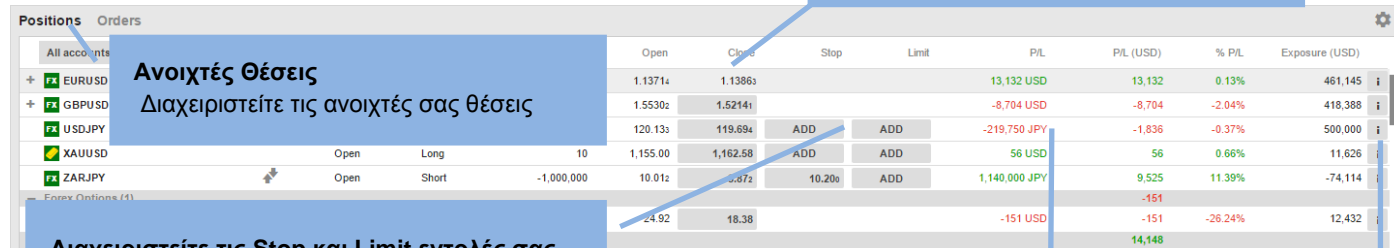
Επιβεβαιώσεις Συναλλαγών / Εντολών

Άμεσα μετά την καταχώρηση μιας εντολής ή συναλλαγής θα εμφανιστεί η αντίστοιχη επιβεβαίωση.

Οδηγός γρήγορης εκκίνησης για desktops, tablets και έξυπνα κινητά

Διαχειριστείτε τις θέσεις σας

Η ενότητα Διαχείρισης Θέσεων σας επιτρέπει να παρακολουθείτε και να διαχειρίζεστε τις ανοιχτές θέσεις σας.



Κλείστε τη θέση
Από τη στήλη «Κλείσιμο»

Ανοιχτές Θέσεις
Διαχειριστείτε τις ανοιχτές σας θέσεις

Διαχειριστείτε τις Stop και Limit εντολές σας
Προσθέστε, αφαιρέστε ή διαχειριστείτε τις εντολές σας για stop και limit σε υπάρχουσες θέσεις

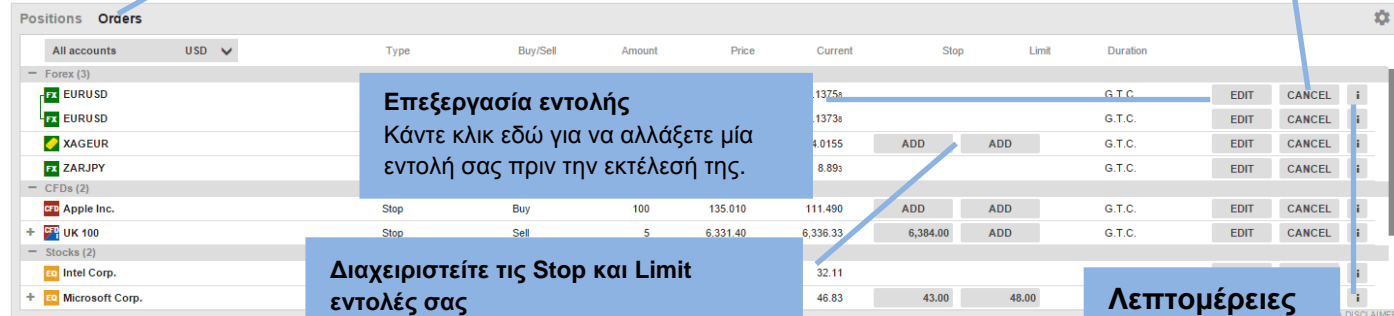
Ζωντανό Κέρδος/Ζημιά

Λεπτομέρειες καθαρής θέσης

Διαχειριστείτε τις ανοιχτές εντολές σας

Η ενότητα Διαχείρισης εντολών σας επιτρέπει να παρακολουθείτε και να διαχειρίζεστε τις ανοιχτές εντολές σας.

The Order Management pane allows you to monitor and manage your open trade orders.



Εντολές
διαχειριστείτε τις ανοιχτές εντολές

Ακύρωση εντολής
Ακυρώστε εντολές πριν εκτελεστούν

Επεξεργασία εντολής
Κάντε κλικ εδώ για να αλλάξετε μία εντολή σας πριν την εκτέλεσή της.

Διαχειριστείτε τις Stop και Limit εντολές σας
Προσθέστε, αφαιρέστε ή διαχειριστείτε τις εντολές σας για stop και limit

Λεπτομέρειες εντολής

Οδηγός γρήγορης εκκίνησης για desktops, tablets και έξυπνα κινητά

Λεπτομέρειες λογαριασμού

Οι λεπτομέρειες λογαριασμού δείχνουν το υπόλοιπο του λογαριασμού σας σε μετρητά, το διαθέσιμο περιθώριο ασφάλισης καθώς και τη χρήση του περιθωρίου που έχετε κάνει ανοίγοντας τις υπάρχουσες θέσεις σας.

Account details	
All accounts	USD
Cash and positions	
Cash balance	3,015,099.07
Transactions not booked	-124,517.19
Cash available	2,890,581.88
Market value, cash positions	527,616.93
P/L, margin positions	34,272.04
Cost to close	-493.69
Value of positions	561,395.28
Account value	3,451,977.16
Margin	
Not available as margin collateral	-115,892.56
Reserved for margin positions	-39,773.49
Margin available	3,296,311.11
Margin utilisation	1.19%
Exposure	
Net exposure	1,544,259.49
Exposure coverage	216.03%

All accounts USD Cash available: 2,890,421.72 Account value: 3,451,641.41 Margin available: 3,296,007.54 Margin utilisation: 1.19%

Επισκόπηση

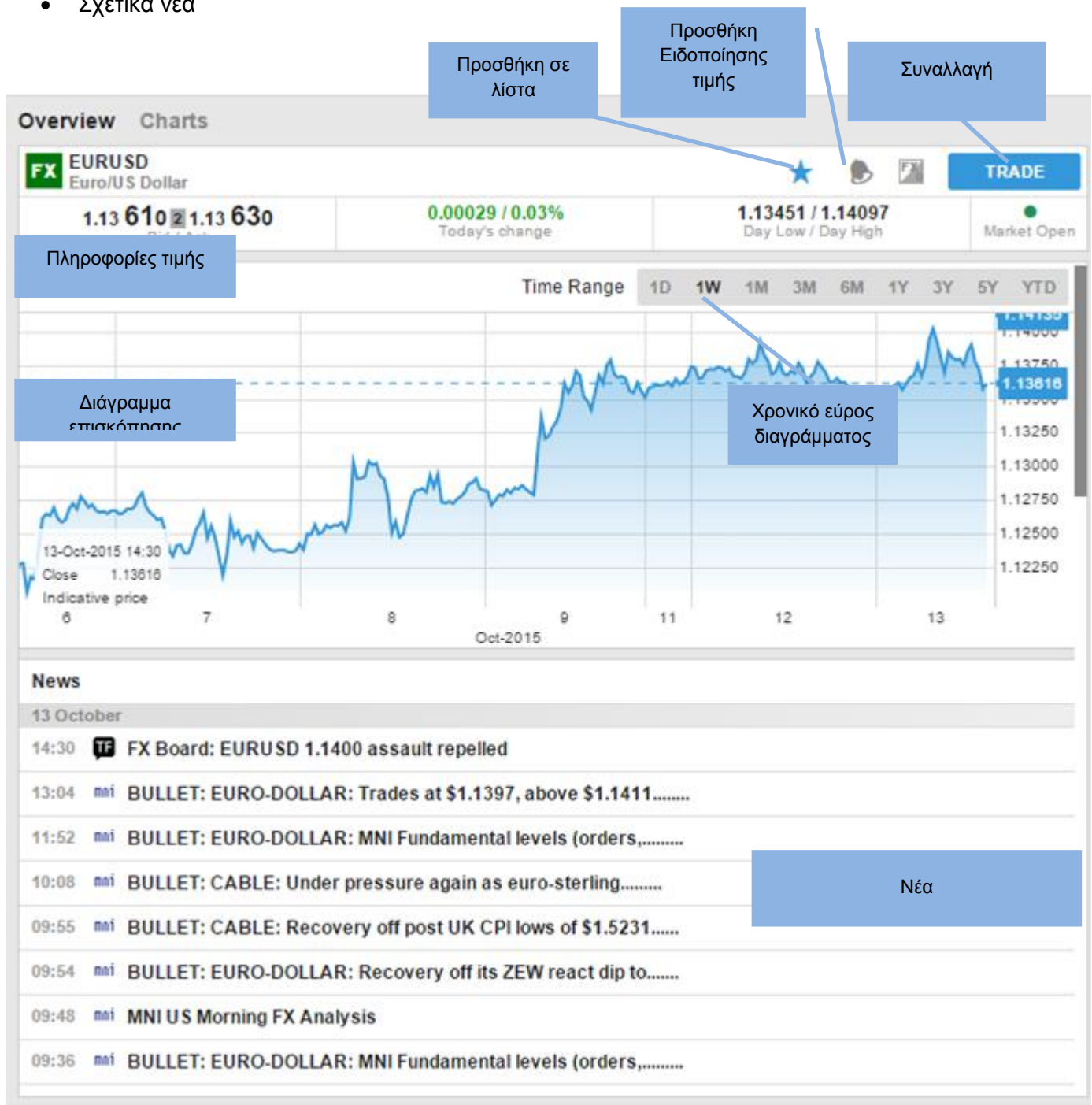
Η ενότητα της Επισκόπησης σας δίνει μία γενική εικόνα που περιλαμβάνει πληροφορίες τιμής και διαγράμματα για προϊόντα που έχετε επιλέξει από:

- Το πεδίο αναζήτησης
- Τη λίστα παρακολούθησής σας
- Τη λίστα των θέσεών σας
- Τη λίστα των εντολών σας.

Οδηγός γρήγορης εκκίνησης για desktops, tablets και έξυπνα κινητά

Αναλυτικά, η Επισκόπηση σας δείχνει:

- Τη δραστηριότητα της τιμής, περιλαμβανομένων της τελευταίας τιμής, τιμές Πώλησης/Αγοράς, χαμηλό/ψηλό ημέρας και κατάσταση αγοράς (αν είναι ανοιχτή ή κλειστή).
- Διάγραμμα τιμής για το χρονικό εύρος της επιλογής σας (από μία ημέρα έως και πέντε χρόνια)
- Σχετικά νέα



Οδηγός γρήγορης εκκίνησης για desktops, tablets και έξυπνα κινητά

Διαγράμματα

Στο πεδίο Διαγράμματα μπορείτε να έχετε μέχρι και τέσσερα για το επιλεγμένο προϊόν με διαφορετικού τύπου απεικονίσεις, μελέτες και χρονικές περιόδους



Πληροφορίες λογαριασμού

Οι πληροφορίες λογαριασμού από τη σχετική επιλογή στο μενού στην κορυφή της ιστοσελίδας περιλαμβάνουν:

- Επισκόπηση λογαριασμού
- Επίδοση λογαριασμού
- Διαχείριση κεφαλαίων
- Διαχείριση συνδρομών management (για ζωντανές χρηματιστηριακές τιμές και νέα)
- Όρους συναλλαγών για κάθε προϊόν
- Αναλυτικές καρτέλες λογαριασμού
- Καταγραφή δραστηριότητας

Οδηγός γρήγορης εκκίνησης για desktops, tablets και έξυπνα κινητά

To eurobanktrader FX & Int'l Derivatives σε Tablets



Οδηγός γρήγορης εκκίνησης για desktops, tablets και έξυπνα κινητά

Το eurobanktrader FX & Int'l Derivatives σε Έξυπνα Κινητά

Όλες οι ενότητες είναι προσβάσιμες από το μενού 

